



# hktdc.com Sourcing

上傳產品照片用戶指南



---

# 目錄

## 1. 登錄帳戶

## 2. 管理相片頁面

### 2.1 [導航欄和選單](#)

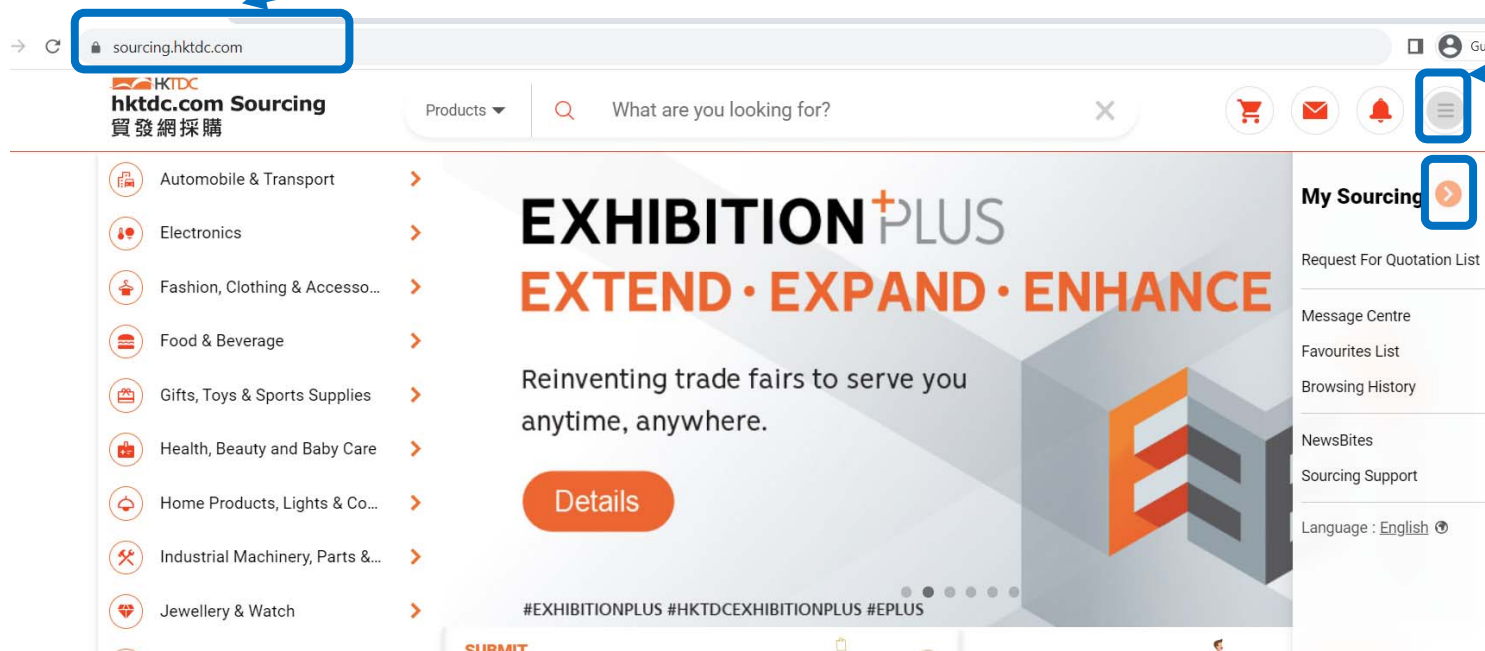
## 3. 產品／服務


### 3.1 [產品照片的重要提示](#)


### 3.2 [上傳相片的分步指南](#)

# 1. 登錄帳戶

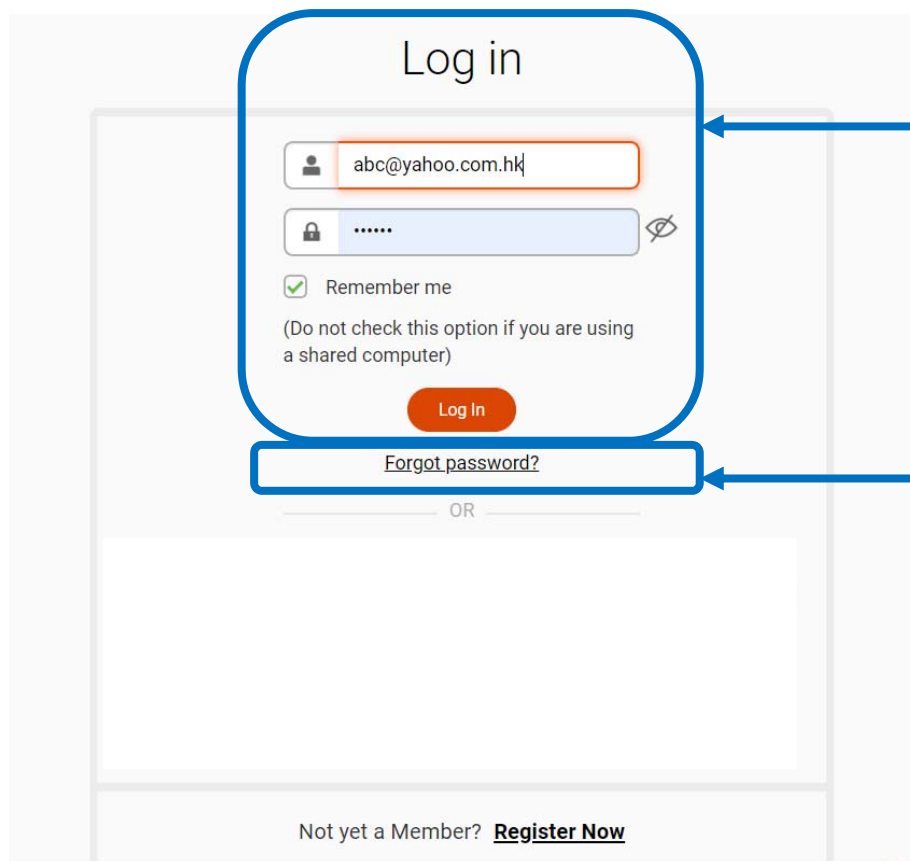
1. 開啟瀏覽器 並 輸入網址 “sourcing.hktdc.com”



2. 點擊  圖標以打開下拉選單。

3. 點擊 “我的採購” (My Sourcing) 旁邊的  圖標以登錄。

# 1. 登錄帳戶



The screenshot shows the HKTDC login interface. A blue rounded rectangle highlights the 'Log in' section, which includes an email input field containing 'abc@yahoo.com.hk', a password input field with masked characters and a visibility toggle, a 'Remember me' checkbox, and a 'Log In' button. Below this, a 'Forgot password?' link is highlighted by another blue rounded rectangle. At the bottom, there is a link for 'Not yet a Member? Register Now'.

輸入電郵地址和密碼後點擊“登入”



提示：請使用申請時“聯繫電子郵件”所填寫的相同賬號登錄

如果您忘記密碼，請點擊“忘記密碼”來重設您的登錄密碼

## 導航欄和選單

HKTDC  
hktcd.com Sourcing  
貿發網採購

**My Supplier Dashboard**

**Hello Will Chan!**  
Here's your store performance

**Total Exposure** ⓘ  
**No Record Yet**

**Top 5 Product/Service Views Ranking**  
**No Record Yet**

**Will Chan**

- Dashboard
- My Profile
- My Activities
- Favourites List
- Saved Searches
- Message Centre
- My Online Store
- Manage Store Profile
- Product and Service**
- Supplier Exposure
- Product & Service Ex...

1. 將滑鼠指向左側圖標列以展開導航欄。


2. 選擇“產品和服務”上傳產品相片

# 上傳照片 – 重要提示

## 吸引買家注意的產品照片提示：



- 使用純白色背景




- 避免在一張照片中使用多種產品  
( 每張照片一個產品 )

## 照片要求

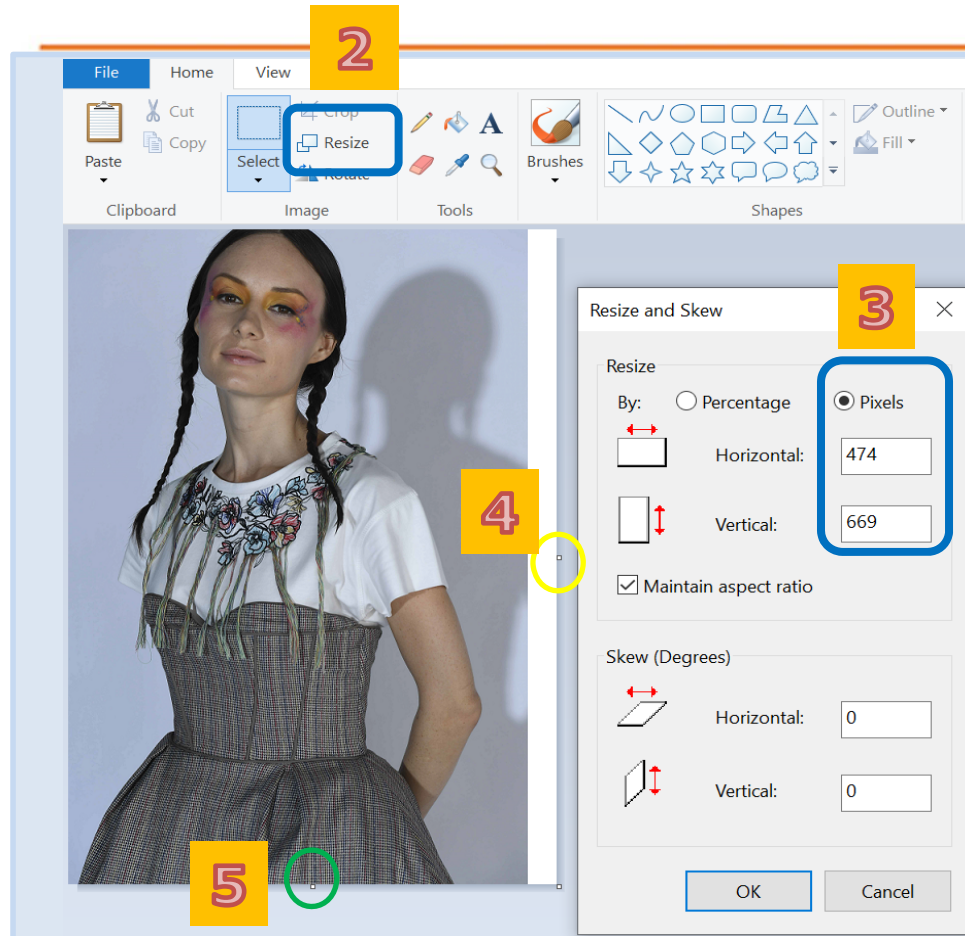
### 照片文件格式：

- 支援 JPG, JPEG, PNG
- 照片解像度: 72dpi
- 照片檔案大小: 每張相片均不能超過5MB
- 照片尺寸: > 550 x 550 pixel  
(建議使用: 1500 x 1500 px 的照片)



- 如果相片尺寸不正確，相片將無法正確顯示

## 上傳照片 – 重要提示

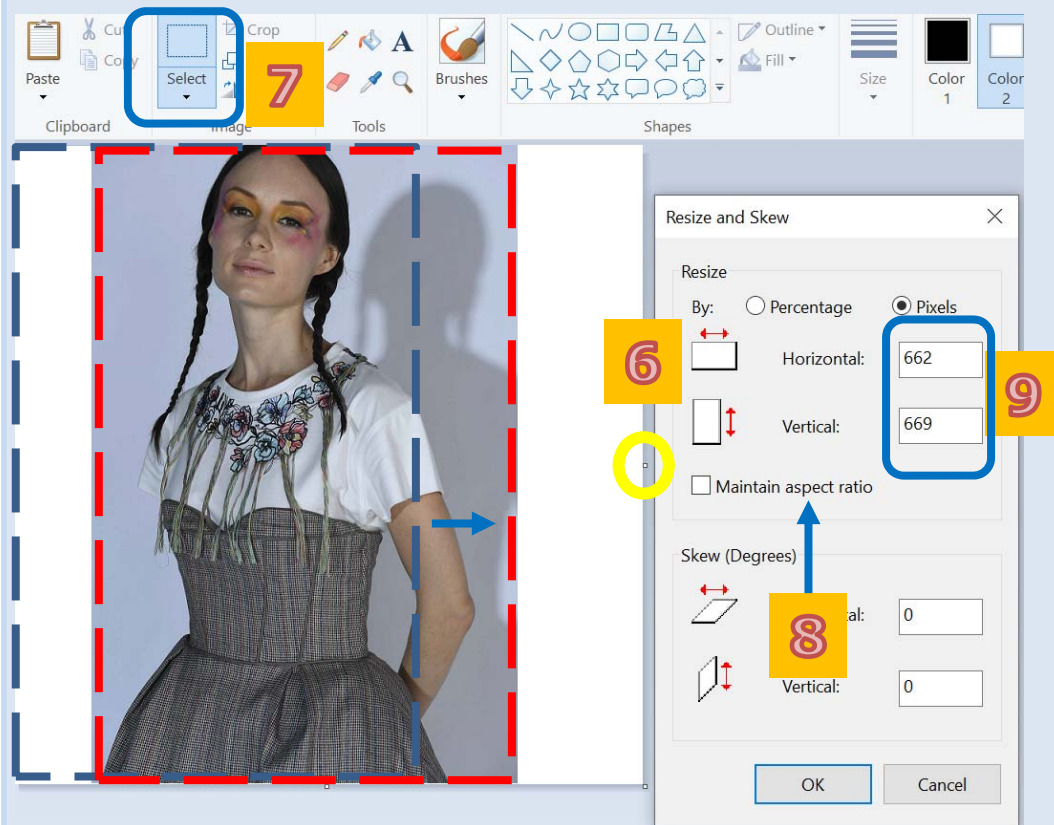


### 修改相片尺寸的簡易方法

1. 以 “小畫家”(Paint) 打開相片
2. 點擊 “調整大小”(Resize) 打開彈出式視窗
3. 點擊 “像素”(Pixels)以查看圖片像素 (左側例子圖片像素為 474 x 669)
4. 如果要調整相片的水平像素，請拖動黃色圓圈位置
5. 如果要調整相片的垂直像素，請拖動綠色圓圈位置

# 上傳照片 – 重要提示

## 修改相片尺寸的簡易方法



6. 在示範例子的情況下，我們拖動黃色圓圈來調整尺寸以將水平和垂直調整到相近的數字
7. 點擊“選擇” (select) 裁剪照片並將其移放於正中心 (從藍色位置移動到紅色位置)
8. 勾走“維持外觀比例” (Maintain aspect ratio)
9. 在“水平”和“垂直”框中輸入“600”
10. 儲存圖片後即可上傳作產品相片



# 上傳照片

>>

## My Product and Service









Total number of online products/services : 0

+

Add Product

+

Add Service

<input type="checkbox"/>	Name ▾	Last Updated ▾	Type ▾	Completeness Score ▾	Status ▾	Note	Online ▾
<input type="checkbox"/>	 (Draft)	Today, 12:02 pm	P	<div><div></div></div> Low Quality	Draft	 Improve Content	<input type="checkbox"/> Offline
<input type="checkbox"/>	 (Draft)	Today, 12:02 pm	P	<div><div></div></div> Low Quality	Draft	 Improve Content	<input type="checkbox"/> Offline
<input type="checkbox"/>	 (Draft)	Today, 12:01 pm	P	<div><div></div></div> Low Quality	Draft	 Improve Content	<input type="checkbox"/> Offline
<input type="checkbox"/>	 (Draft)	02 Nov 2021	P	<div><div></div></div> Low Quality	Draft	 Improve Content	<input type="checkbox"/> Offline

想添加新產品的照片先點擊  
“添加產品”按鈕

香港貿發局

# 上傳照片

## Add Product

Required \*

Category \*

+ Category



Photo / Video \*

Product Name \*

Price

☒ Range of Price

☐ Tier Pricing

Lowest Price

US \$ N/A

Highest Price

US \$ N/A

Discount

N/A

% OFF

Unit

Select Unit

Search

Browse

[old]Aircraft  
Maintenance  
Fashion, Clothing &  
Accessories  
[old]Tableware &  
Barware  
[old]y  
[old]Bathroom Fixtures &  
alicecode01

Eyewear & Accessories  
Fashion Accessories  
Shoes & Accessories  
Socks, Legwears & Hosiery  
Textiles, Fabrics & Yarns  
Bags, Handbags &  
Accessories  
Clothing/ Garments

Pullovers  
Bibs  
Swimwears  
Tops, Tee Shirts &  
Blouses  
Dresses  
Functional Wear  
Underwears & Sleep and  
Lounge Wears

Add

First Category \*

Add



Supporting Document

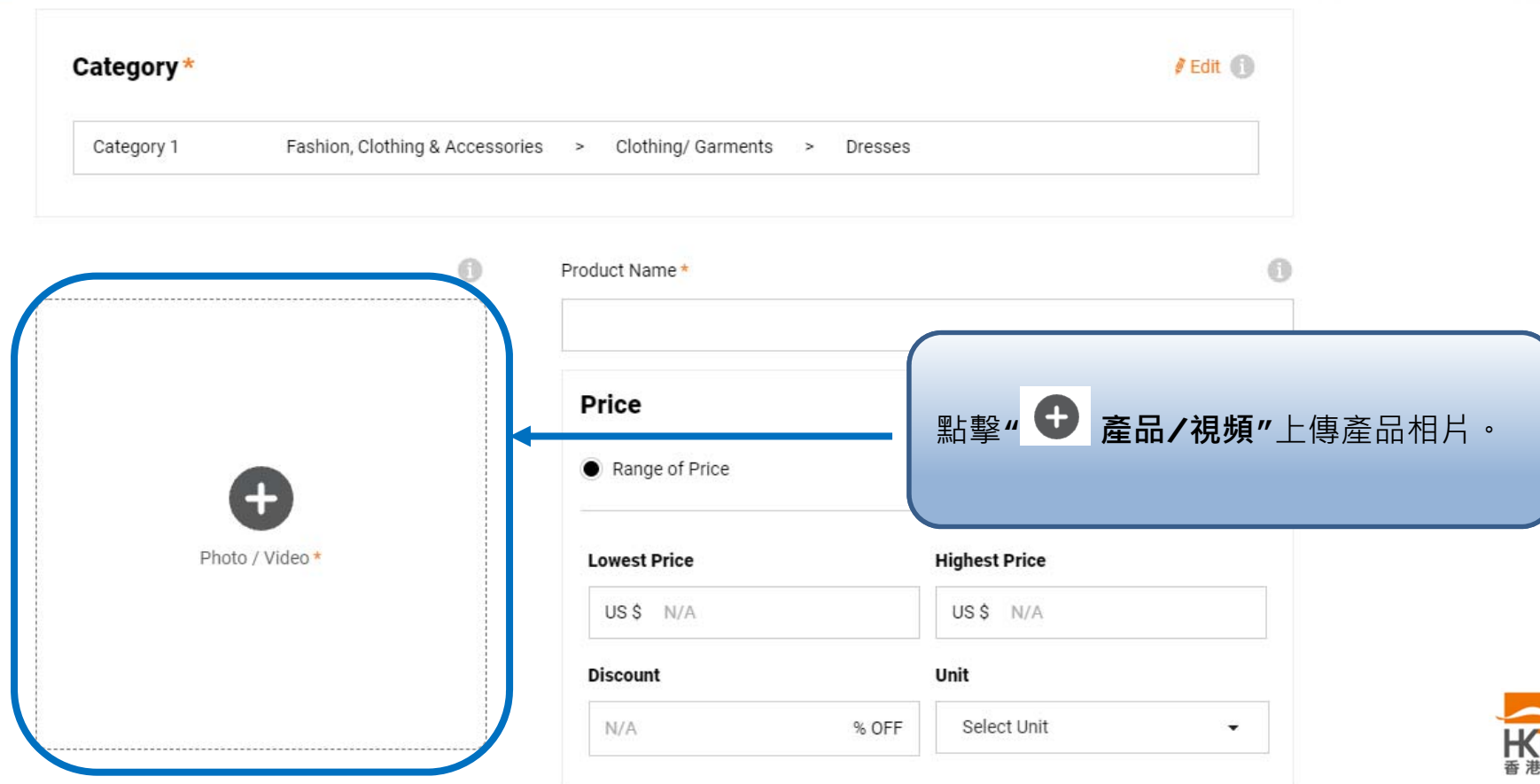


選擇最能描述您產品的分類 (最多選擇三個分類)。



提示：於頂部點擊“瀏覽”(browse)就可從下拉式選單中選擇合適分類。

# 上傳照片



**Category \*** Edit i

Category 1    Fashion, Clothing & Accessories >    Clothing/ Garments >    Dresses

**Product Name \*** i

**Price**

☒ Range of Price

Lowest Price	Highest Price
US \$    N/A	US \$    N/A

Discount	Unit
N/A    % OFF	Select Unit <span>▼</span>

Photo / Video \*

點擊“+ 產品/視頻”上傳產品相片。

## 上傳照片

**Photo / Video** 

## Media Library


← Upload progress


1. 點擊 “**媒體庫**” 從電腦上傳相片
2. 點擊 “**新增**” 上傳產品相片。
3. 勾選想上傳的相片
4. 遞交


+ Add


2

Search


3








! Maximum upload 15 file

Submit

Close

No. of  
Select

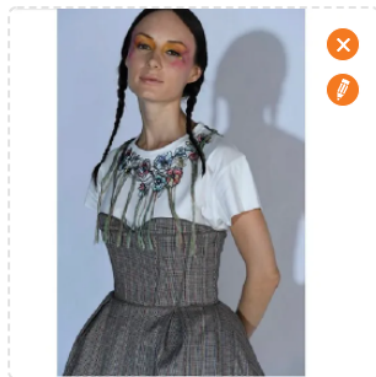
4



A screenshot of the top navigation bar of a software interface. The 'Media Library' button is highlighted with a blue rounded rectangle. A mouse cursor is pointing at the bottom of this button. To the right of the button is a yellow square icon with a red number '1'.

# 上傳照片

Photo / Video ⓘ



2	3	4	5	6	7	8	9
10	11	12	13	14	15		

Save

Media Library

← Upload file

brand photo 3\_20211112102321.jpg 106 KB 100%

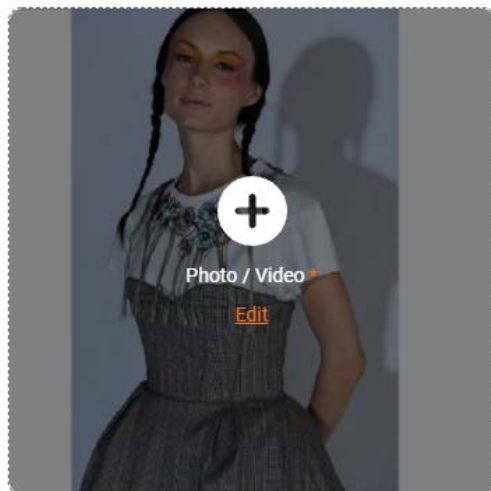
相片上傳成功後，點擊“儲存”。

# 上傳照片

Category \*

Category 1    Fashion, Clothing & Accessories > Clothing/ Garments > Dresses

填寫上所有必填資料



Product Name \*

Price

☒ Range of Price

☐ Tier Pricing

Lowest Price

US \$ N/A

Highest Price

US \$ N/A

Discount

N/A

% OFF

Unit

Select Unit

## 上傳照片

Keyword Tags

Please enter

Add

Suggested Tags:

dress

apparel

round neck

Fashion

Outerwear

Hairstyle

Arm

Shoulder

One-piece garment

White

More>>

Production Lead Time

Day(s)

Shipping Method

Product Description \*

B*iU A AA A "≡ ≡ ≡ ☐ ≡ ≡ ≡ ✖ 📎*

Characters : 0/3000

Preview & Submit

Edit Chinese Content

Save

Close

系統將根據您所上傳的相片**推薦合適的關鍵字標籤**供您選擇。

**強烈建議從系統推薦中選擇關鍵字標籤以促進更好的配對。**

請**盡量避免**只填寫型號、序列號等資料。建議輸入產品特性、功能等。

提示：  
您還可以於“編輯中文內容”中填寫上產品的中文內容。  
當買家切換到中文版時，他們將可以查看中文的產品內容。

# 上傳照片

**My Product and Service**

Total number of online products/services : 0

**+ Add Product** **+ Add Service**

<input type="checkbox"/>	Name ▾	Last Updated ▾	Type ▾	Completeness Score ▾	Status ▾	Note	Online ▾
<input type="checkbox"/>	 Dress	Today, 11:17 am	P	<div><div></div></div> Low Quality	Pending Approval		<input type="checkbox"/> Offline
<input type="checkbox"/>	 Dress	Today, 10:30 am	P	<div><div></div></div> Low Quality	Draft		<input type="checkbox"/> Offline
<input type="checkbox"/>	 (Draft)	Today, 10:05 am	P	<div><div></div></div> Low Quality	Draft		<input type="checkbox"/> Offline
<input type="checkbox"/>			P	<div><div></div></div> Low Quality	Draft		<input type="checkbox"/> Offline
<input type="checkbox"/>			P	<div><div></div></div> Low Quality	Draft		<input type="checkbox"/> Offline

[Listing Policy](#)

上傳的產品/相片將需要通過審批流程。一旦獲得批准，狀態將更改為“已審批”

提交後，您將在“我的產品和服務”下看到您上傳的所有產品  
重複以上步驟上傳更多產品/相片

已審批產品您可以通過切換“在線”和“離線”來設定那些產品會於 hktcdc.com Sourcing 上線展示



## 不容錯過的商機及系統功能

---

為免錯過任何作為香港貿發局網上供應商**可爭取的商機**（例如：[買家採購需求](#)）及 可享用的**全面系統功能**（例如：[批量上傳](#)、[與買家即時通訊](#)），

請點擊 [供應商常見問題](#)或掃描下方二維碼了解更多。



[供應商常見問題](#)

## 查詢

---

如果您對產品上傳有任何疑問，請隨時撥打我們的熱線：

熱線：(852) 2112 3710/ (86) 020 2911 0485

辦公時間：週一至週五 0900 – 1700 (GMT+8)

電子地址：[sourcingsupport@hktdc.org](mailto:sourcingsupport@hktdc.org)

謝謝！